Guía del Cuento y Consejos de Lectura



Creado por RAR-MA para RAR National y su Red de Afiliados

Si Construyera una Escuela (If I Built a School)

RESUMEN

Raising A Reader

¡Entra en la mente de Jack mientras imagina una escuela perfecta con animales, toboganes de agua y más!



Autor e Ilustrador: Chris Van Dusen Editor: Penguin Young Readers Group Edades: 5-8 años Estrategia de Lectura: <u>Preguntas para</u> <u>Completar</u>


READING STRATEGY

<u>Preguntas para Completar:</u> Pídale a su niño(a) que complete una frase o palabra basada en una rima o una indicación. Esto ayuda a aumentar su confianza en la comprensión auditiva y el vocabulario.

LECTURA DIALÓGICA

es un tipo de lectura en la que usted y su niño(a) conversan mientras leen un libro. Incluir a su niño(a) en la narración de un cuento es divertido, estimula el desarrollo del cerebro y promueve el amor por la lectura. Este hábito forma una base sólida para su aprendizaje en el futuro.


PREGUNTAS PARA COMPLETAR



Estas preguntas involucran a su niño(a) con la estrategia de lectura.

- En la imagen de arriba, ¿qué dice el letrero? "Bienvenido a _____"
- ¿Cómo completa Jack esta oración?: "Todas las aulas están construidas sobre torres que brotan del patio de la escuela como _____ de colores."
- ¿Qué rima usarías para terminar esta frase?: "Mi escuela te sorprenderá. Mi escuela te asombrará. ¡La escuela más fabulosa _____!"

SI CONSTRUYES UNA ESCUELA...



Esta actividad de refuerzo ayuda a involucrar a su niño(a) con el cuento más allá del texto.

Materiales: papel y lápices de colores.

Imagínese si pudiera construir su propia escuela. ¿Dónde aprenderías? ¿Hay alguna forma especial en la que pudieras llegar a clase? ¿Tendrías un zoológico, un parque acuático o algo más? ¿Cómo sería el patio de recreo? ¿Qué puede hacer para que tu escuela sea especial? ¡Dibuja el plano de tu escuela y dale un nombre!



Story Guide Reading Tips




Created by RAR-MA for RAR National and its Affiliate Network

•••• IF I BUILT A SCHOOL ••••

SUMMARY

In this story we enter Jack's mind as he imagines a perfect school with animals, bumper cars, waterslides, and more!



Author and Illustrator: Chris Van Dusen Publisher: Penguin Young Readers Group Ages: 5-8 Reading Strategy: <u>Completion Questions</u>


READING STRATEGY

<u>Completion questions</u> ask your child to complete a phrase or word based on rhyme or pointing prompt. This helps listening comprehension, vocabulary, and literacy confidence.

DIALOGIC READING

is a type of reading where you and your child have a conversation while reading a book. Including your child in the telling of a story is fun, it stimulates your child's growing brain and develops a love for reading. This habit forms a strong foundation for future learning.

COMPLETION QUESTIONS



These <u>completion questions</u> engage your child with the reading strategy.

- In the picture above, what does the sign say? "Welcome to _____"
- How does Jack complete this sentence?: "All of the classrooms are built onto towers that sprout from the schoolyard like colorful _____."
- What rhyme would you use to finish this phrase?: "My school will amaze you. My school will astound. By far the most fabulous school _____!"

IF YOU BUILT A SCHOOL...



This at-home extension activity helps engage your child with the story beyond the text.

Materials: paper and colored pencils

Imagine if you could build your own school. Where would you like to learn? Is there a special way you would get to class? Would you have a zoo, a waterpark, or something else? What would the playground look like? What else could make your school special?

Draw your building blueprint and name your school!